

Saiba como marcar sua página Home utilizando o Wordpress

Como criar uma página inicial e indica-la utilizando o WordPressPro.

- [Criando e indicando uma página inicial para seu site no WordPressPro.](#)

Criando e indicando uma página inicial para seu site no WordPressPro.

Para você que já utiliza o Wordpress e ainda tem dúvida de como indicar sua página inicial, acompanhe esse tutorial que a gente te mostra.

TUTORIAL



teste_builderall



tutorial.builderallwpp... 




ADMINISTRAR




Ativo




Depois de criar seu site dentro da ferramenta WordpressPro, localize o site que deseja fazer as alterações e acesse o "admin" de seu Wordpress clicando no botão Administrar localizado em seu site. Você será redirecionado para a área de acesso de sua conta Wordpress, acesse com seu E-mail e senha corretos.


 Tutorial  0  Novo


 Painel


Início


Atualizações


 Posts


 Mídia


 Páginas


 Comentários


 Aparência


 Plugins


 Usuários


 Ferramentas

 Configurações


 Wordfence 1

 WP File Manager

 Cheetah Builder

 Recolher menu

Painel




Agradecen

O tema Hello e

[Saiba mais sob](#)


Instalar O El

Todas as páginas

Adicionar nova 

Bem-

[Saiba mais s](#)



Cri

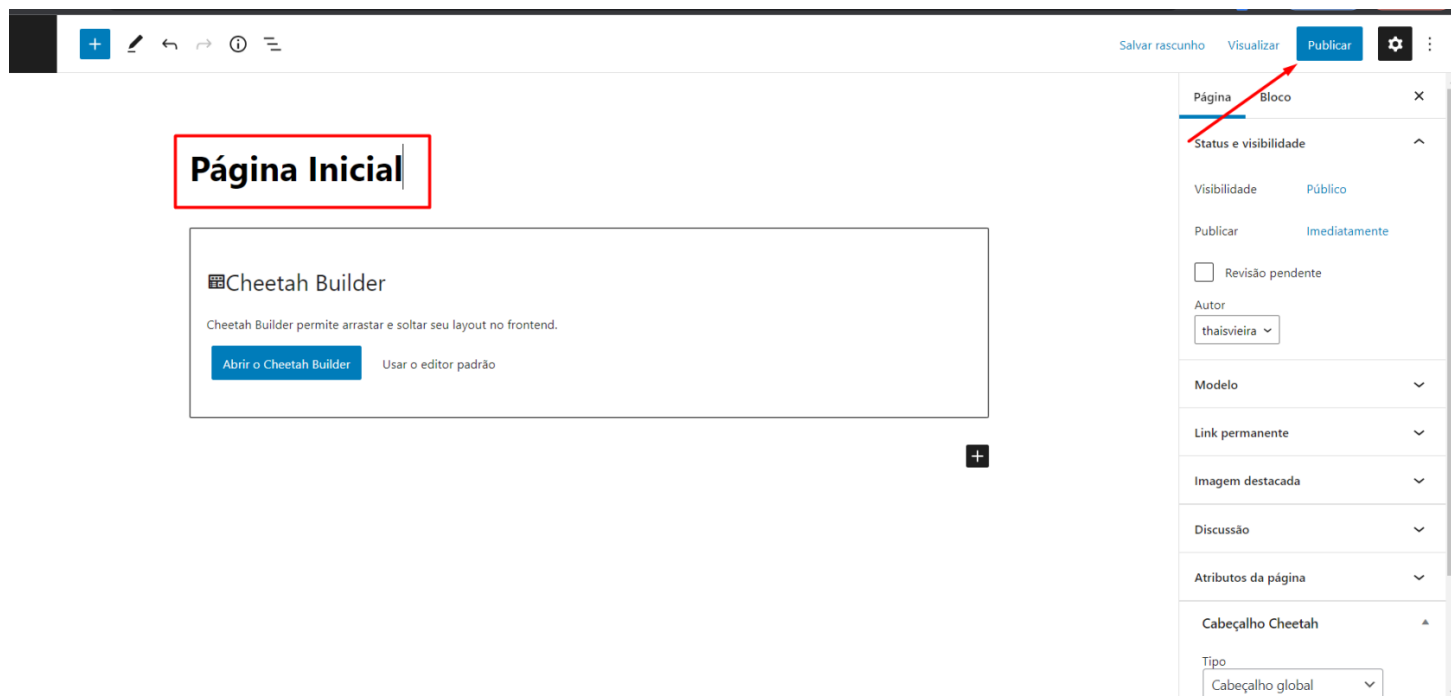
blo

Pad

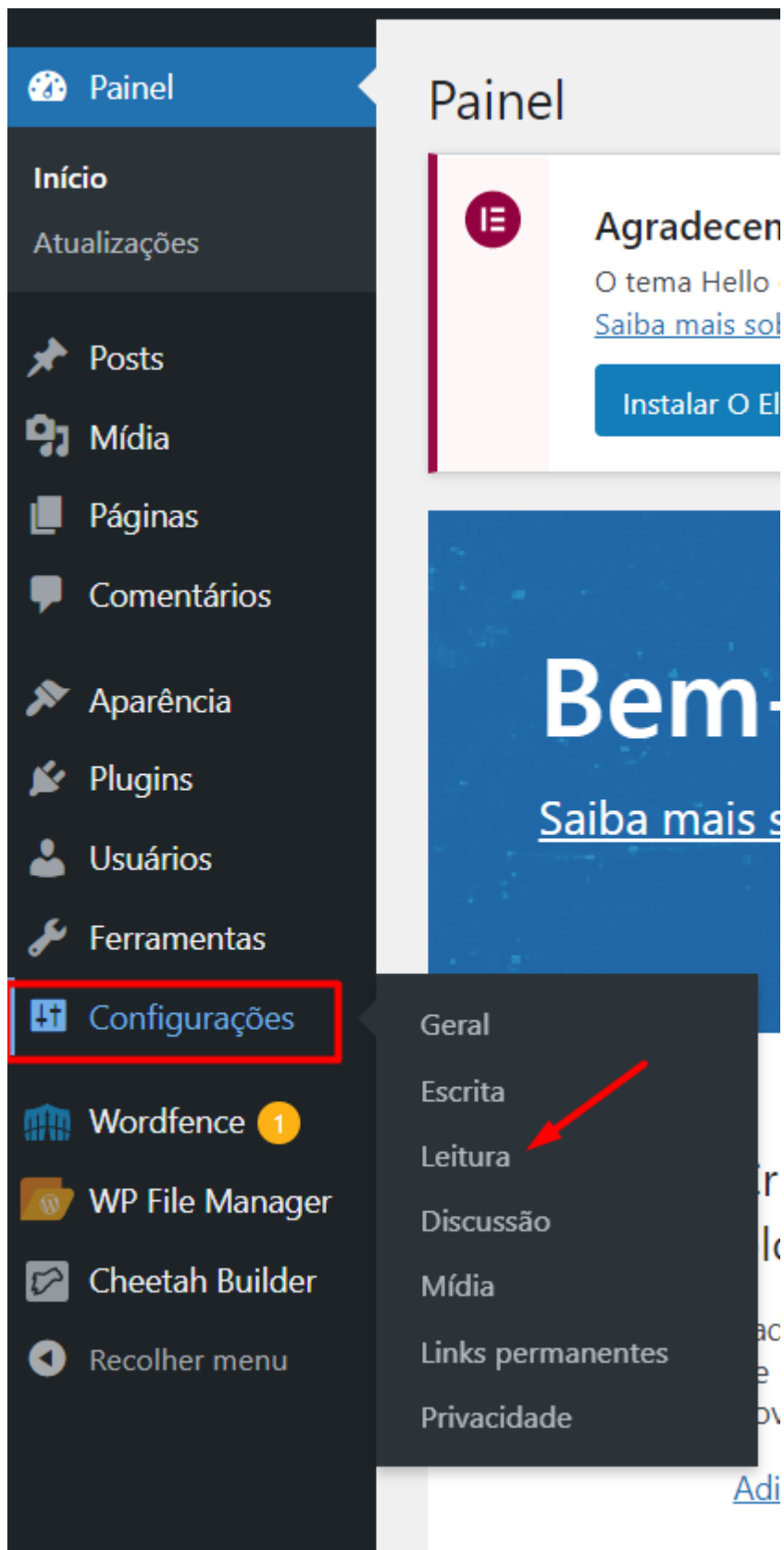
de l

nov

Ao acessar seu painel de WordPress, você será redirecionado para a Home, ou seja a área de criação e configuração de seu site, crie uma página para que seja sua Home, página inicial.



Após a criação de uma nova página, publique-a para que as modificações sejam salvas.



Volte para página inicial de seu Wordpress, e no menu lateral localize a opção: Configurações, ao passar o mouse sobre as configurações se abrirá algumas opções como: Geral, Escrita, Leitura,

Discussão, Mídia e Etc, selecione a opção " Leitura".

Sua página inicial exibe

☐ Seus posts recentes

☒ Uma [página estática](#) (selecionar abaixo)

Página inicial:

Página de posts:

Selecione a opção: "Uma página estática" que será escolhida abaixo.

Sua página inicial exibe

☐ Seus posts recentes

☒ Uma [página estática](#) (selecionar abaixo)

Página inicial:

Página de posts:

Home

Página de exemplo

Desta maneira selecione a página inicial criada por você, assim em todo acesso ela será sempre a primeira a ser exibida.

[Avalie a nossa Central de Ajuda](#), sua opinião é importante para nós!

Faça seu negócio decolar 

Equipe Builderall