




Como habilitar cobrança por agendamento

Você poderá informar o valor do atendimento para que o cliente pague quando comparecer no seu consultório, escola, evento, etc.

Em cobrança habilite a opção "**sim, cobrar pelos agendamentos**".


COBRANÇA 

CANCELAR

 SALVAR 

Habilitar pagamentos?


Grupo 1



☐

Não habilitar

Não será informado nenhum meio de pagamento ao cliente e nenhum valor será cobrado pelo agendamento






☒

Sim, cobrar pelos agendamentos


Você poderá informar o valor do atendimento para que o cliente pague quando comparecer ou vender um produto do supercheckout (em breve)

Selecione um modelo de pagamento *

☐  Pagamento no local 

☐  Supercheckout


CANCELAR

 SALVAR

Selecione o modelo de pagamento temos duas opções: pagamento no local e **super checkout (em breve)**.

Você determina a moeda e o valor, e seu cliente paga no momento em que comparece ao compromisso.


5



Sim, cobrar pelos agendamentos

Você poderá informar o valor do atendimento para que o cliente pague quando comparecer ou vender um produto do supercheckout (em breve)

Selecione um modelo de pagamento *

☒  Pagamento no local ⓘ

☐  Supercheckout

Insira a moeda e valor *

CANCELAR

 SALVAR

Aparece o valor para efetuar o pagamento no local.

• COMPLETO

Meetup Mulheres Empreendedoras



Amanda Ortega

Tudo sobre Empreendedorismo Feminino, Marketing Digital e Pessoal, Negócios, Novo Mercado, Vendas e muito mais.



17/10/2020



09:00



8h-0m Duração



R\$ 49,90 (Pagamento no local)

Vagas disponíveis: 40

[Avalie a nossa Central de Ajuda, sua opinião é importante para nós!](#)

Faça seu negócio decolar ☐

Equipe Builderall

Revision #1

Created Thu, Dec 17, 2020 5:54 PM

Updated Thu, Dec 17, 2020 6:06 PM