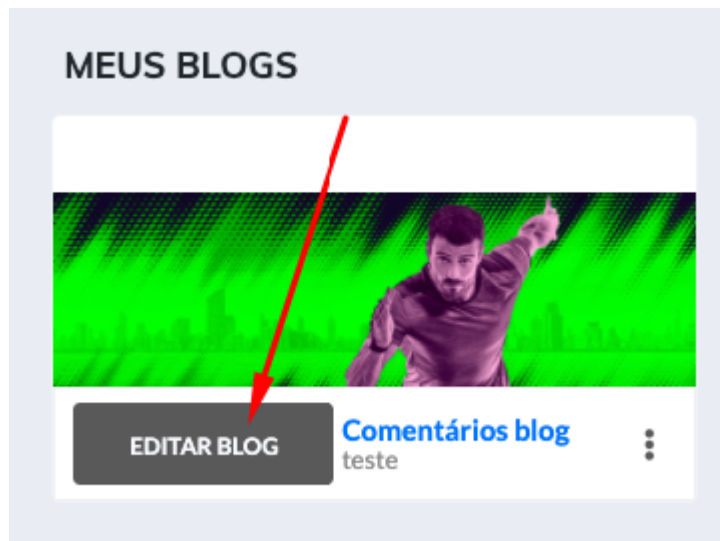
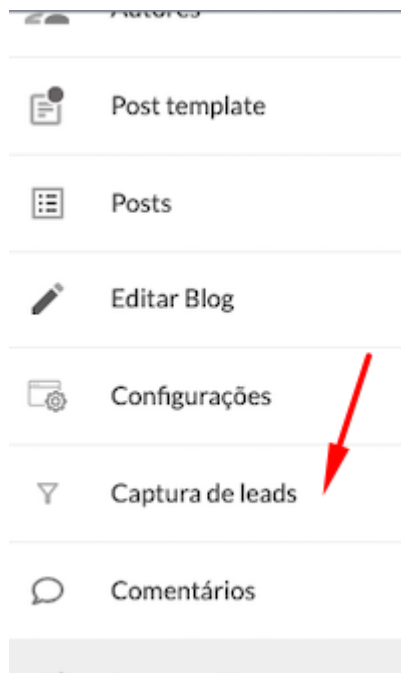


Como capturar leads


Acesse o blog e clique no botão editar no blog.



Clique em captura de leads.



Selecione a captura de leads e salve.

Captura de leads ☒ 


Salvar

Mensagem

Estilo do botão

Pré-visualização

No post clique em configuração para ativar a captura de leads no artigo.



Selecione a opção captura de lead para postagem.

Configuração de SEO da postagem

[Salvar](#)

SEO: Teste

Captura de lead para postagem



Trecho da postagem

Aparecerá como você configurou ao clicar no leia mais do artigo.

YOURLOGOHERE

Teste



amanda
6 de janeiro de 2021

Oi teste tudo bem?

[Register on our blog](#)[Login](#)

[Avalie a nossa Central de Ajuda](#), sua opinião é importante para nós!

Faça seu negócio decolar ☑

Equipe Builderall

Revision #1

Created Tue, Jan 5, 2021 8:23 PM

Updated Wed, Jan 6, 2021 4:46 PM